

Создаем диск восстановления в Windows 7

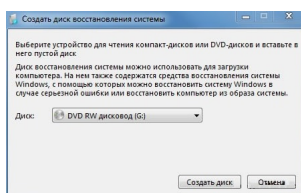
Автор: Administrator
23.04.2012 14:48



В Windows 7 имеется встроенный инструмент для создания загрузочного диска аварийного восстановления системы в случае крупного и серьезного сбоя. Для восстановления нам понадобится чистый DVD-диск и "пишущий" привод. Итак, приступим:

Создание диска восстановления системы

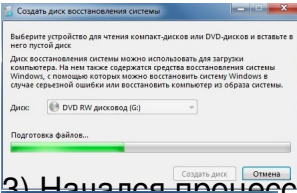
1) Открываем программу "Пуск" -> Все программы -> Обслуживание -> Создать диск восстановления системы:



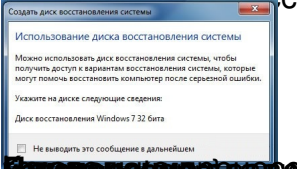
2) После этого для успешного создания загрузочного диска нужно вставить пустой диск в дисковод и кликнуть "Создать диск":

Создаем диск восстановления в Windows 7

Автор: Administrator
23.04.2012 14:48



2) Начав процесс записи образа ОС на диск:



Для компьютера с жестким диском объемом 100 Гб и более Windows 7 будет